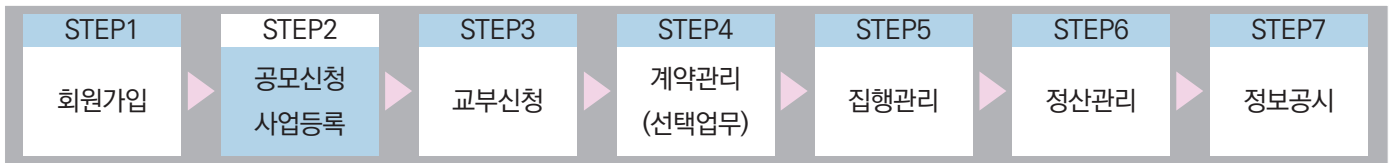


# [공모형]사업신청 방법(예치형)

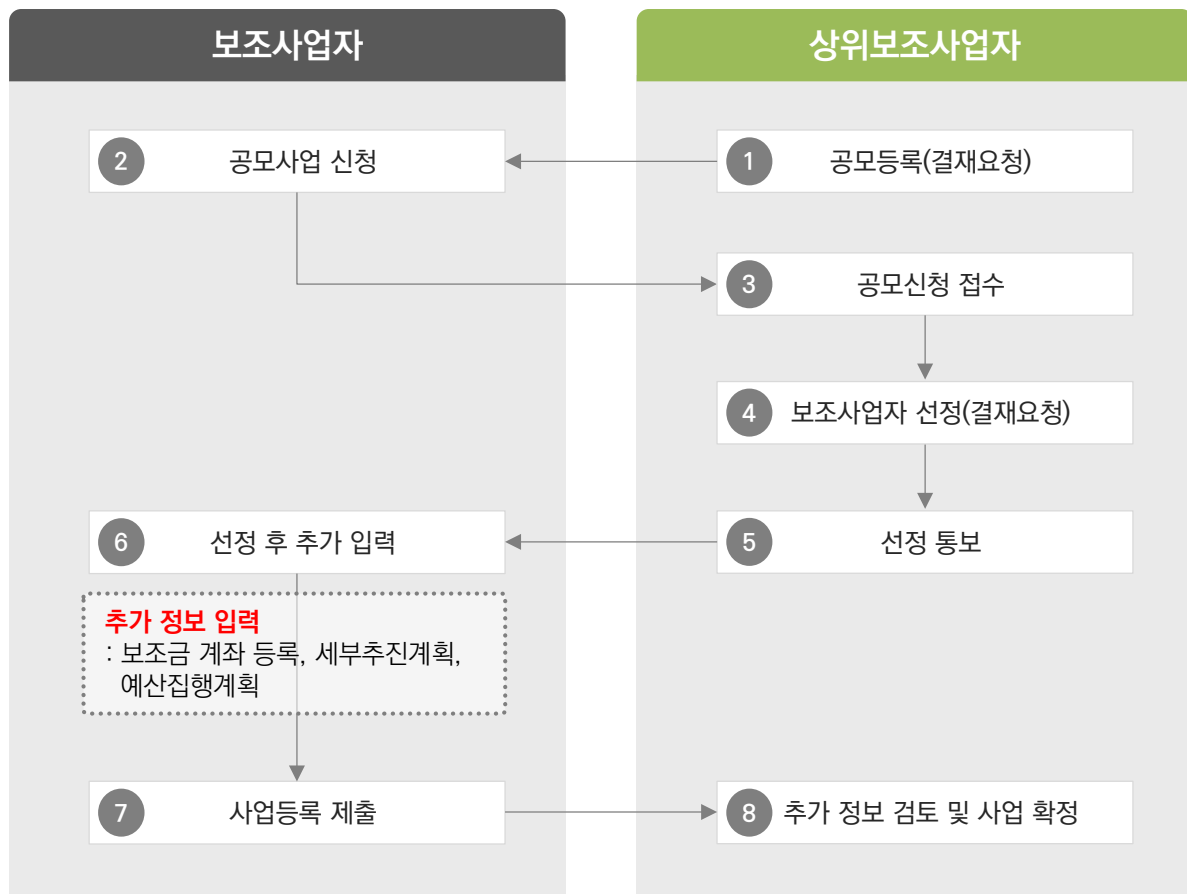


## e나라도움 업무처리 절차



## I 공모사업 신청

### 1. e나라도움 신규 공모형 업무 흐름도



# [공모형]사업신청 방법(예치형)



## 2. e나라도움 대민홈페이지 공모사업 신청 방법

경로 : 대민홈페이지 » 공모사업 찾기 » 공모사업 찾기

- ① e나라도움 사용자가 로그인을 하지 않고, 공모사업 신청서로 접속하기 위해 먼저,
  - ① 신청할 공모사업을 찾고 해당 공모사업을 클릭한다.
  - ☑ 접수기간 안에 공모사업 신청서를 제출해야 하므로 확인한다.

공모사업 찾기 | 이용방법 안내

### 공모사업 찾기

- 공모기관 : 예술경영지원센터
- 공모명 : 2022 문화예술 사회적경제 서로(SEORO):성장 지원 사업

공모된 사업에 대한 공모신청은 e나라도움 시스템 회원 가입 후 이용 가능합니다.

e나라도움 시스템 [회원가입](#) 및 [공모 신청](#) 방법은 매뉴얼을 참조하시기 바랍니다.

(e나라도움 소개 > 매뉴얼 > 사용자 매뉴얼 : 회원가입 및 권한신청, 공모 및 사업관리)

[회원가입 하기](#)

사업연도  분야 선택   
 기간 ☒ 공모기간 ☐ 접수기간  ~  1주 1개월 1년 현년도 전년도

공모기관   
 공모명  ☒ 신청가능 공모

[검색](#)

총 41건

번호	공모기관	공모명	공모기간	접수기간	조회수
① 41	세종특별자치시	세종시 어린이급식관리지원센터 위탁 운영 기관 모집 재 공고	2018-10-17 ~ 2018-10-23	2018-10-17 ~ 2018-10-23	6
40	경기도 양평군	임산물상품화 지원사업	2018-10-17 ~ 2018-10-17	2018-10-17 ~ 2018-10-17	0
39	전라북도 남원시	농업에너지이용효율화사업 (시설원예에너지이용효율화)-15차	2018-10-17 ~ 2018-10-17	2018-10-17 ~ 2018-10-17	0

## [공모형]사업신청 방법(예치형)



② 공모사업 내용을 확인하고 신청서를 작성하기 위해 **2** [로그인하기] 버튼을 클릭한다.

공모사업 찾기 | 이용방법 안내

### 공모사업 찾기

공모된 사업에 대한 공모신청은 e나라도움 시스템 회원 가입 후 이용 가능합니다.

e나라도움 시스템 [회원가입](#) 및 [공모 신청](#) 방법은 매뉴얼을 참조하시기 바랍니다.  
(e나라도움 소개 > 매뉴얼 > 사용자 매뉴얼 : 회원가입 및 권한신청, 공모 및 사업관리)

회원가입하기
로그인하기

---

세종시 어린이급식관리지원센터 위탁 운영 기관 모집 재 공고

조영숙 6 2018-10-17

재공고문.hwp
예산편성계획서(2018년도).xlsx

공모기관	세종특별자치시	공고관리번호	2018-2036	자격검증요청 대상여부	Y
대상사업	어린이급식관리지원센터 설치 운영				

③ e나라도움 로그인 화면에서 사용자의 아이디, 패스워드를 입력하고 **3** [로그인] 버튼을 클릭한다.

e나라도움

대민홈페이지 | 로그인 페이지 | 아이디 찾기 | 비밀번호 찾기 | 업무대행 해제

e나라도움 서비스를 이용하기 위한 로그인 페이지입니다.

업무대행 >
이용자등록(회원가입) >
프로그램수동설치 >

인증서 로그인
아이디 로그인

아이디와 패스워드를 입력하시기 바랍니다.

아이디
패스워드
로그인

아이디 찾기 | 비밀번호 찾기

## [공모형]사업신청 방법(예치형)



④ 로그인 후 ④ [공모신청 바로가기] 버튼을 클릭한다.

공모사업 찾기 | 이용방법 안내

### 공모사업 찾기

공모된 사업에 대한 공모신청은 e나라도움 시스템 회원 가입 후 이용 가능합니다.  
e나라도움 시스템 **회원가입** 및 **공모 신청** 방법은 매뉴얼을 참조하시기 바랍니다.  
(e나라도움 소개 > 매뉴얼 > 사용자 매뉴얼: 회원가입 및 권한신청, 공모 및 사업관리)

4
공모신청 바로가기

---

세종시 어린이급식관리지원센터 위탁 운영 기관 모집 재 공고

조영숙 7 2018-10-17

재공고문.hwp 예산편성계획서(2018년도).xlsx

공모기관	세종특별자치시	공고관리번호	2018-2036	자격검증요청 대상여부	Y
대상사업	어린이급식관리지원센터 설치 운영				

⑤ 바로 e나라도움 사업 신청서 화면으로 이동하여 ⑤ 신청서를 작성한다. 사업 신청서 작성 방법은 아래 내용을 참고한다.

5
사업신청서작성
공모접수 마감(2019년 12월 31일 18시 00분)까지 118일 25분 53초 남았습니다. (현재시간 : 2019년 09월 04일 17시 34분 07초)

매뉴얼
신청서작성
목록

사업연도 2019
공모명
사업신청번호
상세

STEP 1  
신청기관 등록
STEP 2  
사업내용 등록
STEP 3  
신청서 제출

공모신청기관정보등록

사업명
테스트 공모신청

주사업자정보

기관명
(주)한국정보통신

# [공모형]사업신청 방법(예치형)



## 3. e나라도움 신청서 작성 방법

### 1) 공모신청(보조사업자)

경로 : 사업수행관리 > 신청관리 > 사업신청관리 > 공모현황

- ① 보조사업자는 e나라도움에 ① 등록된 공모사업을 조회한 후, ② 공모목록 항목의 공모사업을 선택하고 ③ [신청서작성] 버튼을 클릭하여 [사업신청서작성] 화면으로 이동한다.

#### 공모현황

문고답하기 신청관리 > 사업신청관리 > 공모현황

1

◦ 사업연도: 2019 ◦ 접수기간: 2019-01-01 ~ 2019-11-07 1년 3개월 1개월 1주일 당일  
 ◦ 공모기관분류: 전체 ◦ 공모기관:    
 ◦ 공모명:  ☒ 신청가능공모 ☐ 소속기관공모

※ 작성중인 공모신청서는 메뉴 사업수행관리>신청관리>사업신청관리>사업신청현황에서 찾으실 수 있습니다. ==> 사업신청현황 바로가기

#### 공모목록

매뉴얼 3 신청서작성

2

순번	사업명	공모명	신청서 작성자	공모기관	지원대상	지원액(천원)	
1	...	2-...	시설 개...	확인	식품의약품...	816,000	아동
2	...	...	사업	확인	경기도 포천시 관...	256,200	일
3	...	2-...	지원	확인	국가보훈처 지...	120,000	법에
4	...	...	...	확인	경기도 여주시 ...	16,800	○

Total : 4

1

Page: 1/1 10개씩 보기

## [공모형]사업신청 방법(예치형)



### [STEP 1. 신청기관 등록]

- ② **1** 먼저 보조사업자의 '사업명'을 입력한다.
- ③ 신청기관정보내역 항목에 **2** '사업수행주체'를 선택한다. **3** '대표담당자'의 [돋보기] 버튼을 클릭하여 [담당자등록] 창을 띄운다.
- ④ **4** [저장] 버튼을 클릭한 후 **5** [다음] 버튼 또는 [STEP2 사업내용 등록]을 클릭한다.  
☒ 컨소시엄 사업으로 진행되는 경우 [컨소사업자추가] 버튼을 클릭하여 주사업자는 추가로 컨소시엄 사업자를 등록한다.

#### 사업신청서작성

2019년 12월 31일 18시 00분에 공모 접수 마감되었습니다. (현재시간 : 2020년 02월 21일 14시 21분 53초)

[매뉴얼](#) [신청서삭제](#) [목록](#)

사업연도	2019	공모명	2019년 아동급식가정 음식점 위생 안전 시설 개선자금 지원 사업	사업신청번호	A0081107000001
<a href="#">상세</a>					

STEP 1 신청기관 등록	<b>5</b> STEP 2 사업내용 등록	STEP 3 신청서 제출
-------------------	-------------------------------	------------------

#### 공모신청기관정보등록

<b>1</b>	사업명	d	공모분야 (세부분야)	선택	선택
----------	-----	---	-------------	----	----

#### 주사업자정보

기관명	대한민국		
대표자명	김민준	전화번호	
주소	(주) 서울특별시 강남구 테헤란로 123		

#### 신청기관정보목록

순번	수행기관명	주사업자	지분율
<div style="display: flex; justify-content: space-between;"> <span><b>2</b> ※ 컨소시엄으로 수행되는 사업의 경우 컨소사업자도 등록해 주셔야 합니다.</span> <span><a href="#">컨소사업자추가</a> <a href="#">저장</a> <a href="#">삭제</a></span> </div>			
*신청기관명	(주) <b>3</b>	*사업수행주체	선택
법인등록번호		*주사업자여부	<input checked="" type="radio"/> 주사업자 <input type="radio"/> 컨소사업자
*대표자명	김민준	사업자(주민)등록번호	60000-00000 <a href="#">갱신</a>
*대표담당자	이=항	*대표자주민번호	530809-1*****
*지분율	100 %	이메일	mis*****@coex.co.kr
설립목적	(0/2000 byte)	전화번호 (HP)	010-1
연혁	(0/2000 byte)	인력현황	
활동실적	(0/2000 byte)	지원근거 및 내용	(0/6000 byte)
		참여사유	(0/2000 byte)
			(0/2000 byte)

**5**  
다음

## [공모형]사업신청 방법(예치형)



### [담당자등록(팝업창)]

- ⑤ 담당자등록에는 사업을 수행하는 보조사업담당자를 모두 등록한다. **3-1** [행추가] 버튼을 클릭하고 행이 추가되면 **3-2** [돋보기] 버튼을 클릭하여 e나라도움을 사용하는 담당자를 모두 추가한다. **3-3** [대표담당자]는 보조사업담당자 중 대표자 1명을 지정한 후 **3-4** [저장] 버튼을 클릭한다.


#### 담당자등록

##### 수행기관정보



수행기관명 한국기계산업진흥회

##### 담당자목록 ※ [행추가]버튼 클릭하여 입력 행을 생성시킵니다. 입력 후 [저장]버튼 클릭하시면 등록됩니다.

**3-1** + 행추가 **3-2** × 삭제

순번	*사용자명 <b>3-2</b>	사용자ID	전화번호	이동전화번호	이메일 <b>3-3</b>	대표담당자 <b>3-3</b>	탈퇴여부
1	이*인 	gpr00700	02170 10036	010** 0000	lhi**@kma.or.kr	Y	N

**3-4**

 저장  닫기



## [공모형]사업신청 방법(예치형)



### [STEP 2. 사업내용 등록 - 1]

⑥ ① 사업기본정보 항목에서 각 항목별로 내용을 입력하고, 보조사업유형을 ② '예치형'으로 선택한다. 각 항목별 입력 후 ③ [저장] 버튼을 클릭한다.

☑ 예치형 : 보조금을 위탁계좌로 교부 받아 e나라도움을 통해 집행등록 및 이체까지 진행한다.

~~☑ 비예치형 : 보조금을 보조사업자의 보조금 계좌로 교부 받아 e나라도움에서 집행등록만 진행하고 이체는 직접 은행 및 인터넷뱅킹을 통해 이체한다.~~

☑ 보조사업자가 선택한 보조사업유형은 상위보조사업자가 공모 선정 시 변경할 수 있다.

#### 사업신청서작성

2019년 04월 25일 13시 13분에 공모 접수 마감되었습니다.

메뉴얼

× 신청서삭제

목록

사업연도 2019

공모명

20181108\_DSU\_TT\_모목생산2\_공모

상세

사업신청번호

A0080422000006

STEP 1  
신청기관 등록

STEP 2  
사업내용 등록

STEP 3  
신청서 제출

#### 공모사업내용등록

① 사업기본정보

③ 저장

사업개요	* 사업목적	테스트 (9/4000 byte)	
	* 사업내용	테스트 (9/6000 byte)	
	* 사업기간	2019-02-15 ~ 2019-02-28 (※ 보조사업의 사업기간 : 2019-02-15 ~ 2019-02-28)	
	* 대상자수	테스트 (9/4000 byte)	
② 보조사업유형		<input checked="" type="radio"/> 예치형 <input type="radio"/> 비예치형	※ 중요 : 자치단체 및 교육기관은 비예치형 선택 후 비예치형 선택사유를 "자치단체/교육기관" 으로 선택. 비예치형 선택사유 기타 선택사유

○ 보조사업유형: 예치형 선택



# [공모형]사업신청 방법(예치형)



1

* 사업대상							(0/4000 byte)
* 국고보조금 이외의 경비 부담내용							(0/2000 byte)
* 수익액의 처리방법							(0/4000 byte)
* 신청자의 자산/부채							(0/2000 byte)
* 기대효과							(0/4000 byte)
기타							(0/4000 byte)
사업시행 지역	* 지역구분	<input type="radio"/> 특정지역 <input type="radio"/> 전국 <input type="radio"/> 해당사항없음					
	소재지	순번	시도	시군구	도로명주소	상세주소	
		조회된 데이터가 없습니다.					

3

## [공모형]사업신청 방법(예치형)



### [STEP 2. 사업내용 등록 - 2]

- ⑦ 보조사업자는 ④ [행추가] 버튼을 이용해서 ⑤ 재원별로 금액을 추가하고 ⑥ [저장] 버튼을 클릭 한다. 재원별 입력이 완료되면 ⑦ [다음] 버튼을 클릭하여 [STEP 3 신청서 제출] 탭으로 이동한다.

- ☑ 예치형 : 반드시 재원별로 정확한 금액을 입력해야 재원별 예산으로 집행할 수 있다.
- ☑ 별도로 첨부할 자료가 있는 경우, 파일첨부 항목에서 파일을 추가한다.

④ ⑥

▶ 재원조달계획 ※ [행추가]버튼 클릭하여 입력 행을 생성시킵니다. 입력 후 [저장]버튼 클릭하시면 등록됩니다.

순번	*수입항목	*금액(원)	비율
⑤	국고보조금 지방비부담금(광역) 지방비부담금(기초) 자부담금 이월금 이자 환급금		

⑦

▶ 파일첨부 ※ 파일업로드시 한번에 올릴 수 있는 총용량은 50MB 입니다.

+ 파일추가 - 파일삭제 ↓ 다운로드 [저장]

첨부파일명 (\* 첨부파일 파일추가, 삭제 후 [저장]버튼을 누르셔야 첨부파일이 저장됩니다.)

전체 : 0

이전 다음

○ 총사업비(100%) = 국고보조금90%+자기부담금(10%)비율로 계산  
\* 자기부담금 10% 이상 비율 필수

○ 파일첨부 : 아래 제출서류 첨부

- 1) 지원신청서(양식) 1부.
- 2) 21년도 재무제표 또는 수지계산서(양식) 1부.
- 3) 사업자등록증 1부.
- 4) 법인등기부등본(법인만해당) 1부.
- 5) 기타 제출서류(기업소개서, 기타 인증, 지정서 등)

## [공모형]사업신청 방법(예치형)



### [STEP 3. 신청서 제출]

- ⑧ 보조사업자는 상위보조사업자가 공모등록 시 등록한 자격검증 항목에 대해 ① 자격요건 항목의 확인여부를 'Y'로 변경하고 ② [저장] 버튼을 클릭한다.
- ⑨ ③ [정보활용동의하기] 버튼을 클릭하여 '개인정보 처리방침 동의사항'을 전체 동의한다.
- ⑩ 자격요건 항목과 개인정보활용동의 항목이 완료되면 ④ [신청서제출] 버튼을 클릭하여 최종 공모사업 신청서 제출을 완료한다.

#### 사업신청서작성

2019년 04월 25일 13시 13분에 공모 접수 마감되었습니다.

매뉴얼

× 신청서삭제

목록

사업연도 2019

공모명

20181108\_DSU\_TT\_목록생산2\_공모

상세

사업신청번호

A0080422000006

STEP 1  
신청기관 등록

STEP 2  
사업내용 등록

STEP 3  
신청서 제출

#### 신청서제출

자격요건 ※ 자격요건 확인 후 확인여부 'Y' 선택 후 [저장] 버튼 클릭

2

저장

1	확인여부	자격요건	설명
	Y	test	test
	Y	추가1	추가2
	Y	관계회사명 [NICE, KED]	10
	Y	영업손익 [NICE, KED]	10
	Y	자본금 [NICE, KED]	111
	Y	자본금 [NICE, KED]	111
	Y	기업규모 [NICE, KED]	111

#### 개인정보활용동의

정보활용동의하기

개인정보활용동의	<input checked="" type="checkbox"/> 개인정보 수집 이용에 대한 안내	<input checked="" type="checkbox"/> 개인정보 제3자 제공에 대한 안내	<input checked="" type="checkbox"/> 금융정보 활용 동의	<input checked="" type="checkbox"/> 고유식별정보 수집 및 이용에 대한 동의
----------	---	--	--	---

※ 개인정보활용 미동의 시 사업신청제출이 불가능합니다. 동의방법 : 개인정보활용동의 4가지 사항 체크 후 저장버튼 클릭

#### 상위보조사업정보

보조사업명	20181108_DSU_TT_목록생산2_공모				
기관정보	기관명	문화체육관광부	담당자정보	성명	bojo
	기관구분	중앙부처		전화번호	1111
				이메일	1111@naver.com

#### 작성현황

STEP1 신청기관등록	STEP2 사업기본정보	STEP2 재원조달계획	STEP2 파일첨부	STEP3 자격요건확인	STEP3 개인정보활용동의
작성완료	작성완료	작성완료	미첨부	확인완료	동의

신청서출력

신청서제출

이전

## [공모형]사업신청 방법(예치형)



### 2) 공모 신청서 진행상태 확인

경로 : 사업수행관리 > 신청관리 > 사업신청관리 > 사업신청현황

- ① 보조사업자는 제출한 공모 신청 건을 상위보조사업자가 접수 또는 선정했는지의 진행상태를 확인할 수 있고, 심의결과, 질의응답, 심의위원회 결과 등의 정보를 확인할 수 있다. 검색조건에서 조건을 설정한 후 **1** [검색] 버튼을 클릭한다.

조회된 사업의 **2** 진행상태를 확인한다.

☒ 진행상태가 제출상태면 제출한 신청 건을 **※** [회수] 버튼을 클릭하여 회수한 후 수정이 가능하다.

☒ [진행상태]

작성 : 공모사업 신청서를 작성 중인 상태

제출 : 보조사업자가 공모 신청서를 제출한 상태

접수 : 상위보조사업자가 공모 접수를 마감한 상태

선정 : 상위보조사업자가 공모사업에 보조사업자를 선정한 상태

#### 사업신청현황

도움말 | 묻고답하기 | 신청관리 > 사업신청관리 > 사업신청현황

**1**

◦ 사업연도: 2018 ◦ 작성일자: 2018-01-01 ~ 2019-02-08 1년 3개월 1개월 1주일 당일  
 ◦ 진행상태: 전체 ◦ 사업명:    
 ◦ 보조사업유형: 전체 ◦ 하위보조사업자:

사업신청목록 단위: 원 ※ 다 건의 신청서가 존재하는 경우 작성자명 클릭 시 타인 작성 공모신청서 확인가능합니다.

신청서상세 회수 출력 엑셀

사업신청번호	공모명	사업명	작성자	작성일자	진행상태	처리일자	처
A0081024000001	20181024_...	20181024_Q...	bj	2018.10.24	선정	2018.10.24	
A0081011000002	20181011_...	20181011_공	bj	2018.10.11	선정	2018.10.11	
A0081011000001	20181011_...	20181011_Q...	bj	2018.10.11	선정	2018.10.11	
A0081010000006	20181010_...	20181010_Q...	bj	2018.10.10	선정	2018.10.10	
A0081010000005	20181010_...	20181010_Q...	bj	2018.10.10	선정	2018.10.10	
A0081010000004	20181010_...	20181010_Q...	bj	2018.10.10	접수	2018.10.10	
A0081010000001	Arko-Pams...	Arko-Pams 10	bj	2018.10.10	제출	2018.10.10	
A0081008000001	20181008_...	20181008_Q...	bj	2018.10.08	선정	2018.10.08	
A0080918000002	20180918_...	20180918_Q...	bj	2018.09.18	선정	2018.09.18	
A00809160000001	20180916_...	20180916_...	bi	2018.09.16	접수	2018.09.27	

Total: 21

1 2 3

Page: 1/3 10개씩 보기